

Tutorial para el uso de la plataforma online por la empresa de acogida en Aprendizaje en Soldadura

Version 2. ES

Junio 2019



Co-funded by the
Erasmus+ Programme
of the European Union

This project has been co-funded with support from the European Commission. This publication reflects the views only of the author, and the Commission cannot be held responsible for any use which may be made of the information contained therein.

Tabla de contenidos

¿Cómo iniciar sesión?	4
¿Qué ver en la página de inicio?	5
¿Cómo administrar su perfil?	6
¿Qué Tutoriales están disponibles?	9
Ver Tutoriales	9
¿Cómo utilizar la Red?	10
Aprendizaje	10
En Curso	10
En Evaluación	13
Terminado	14
Evaluación	15
Libro de Registro	15
Comentarios	17
Noticias.....	19
Eventos.....	19
PREGUNTAS FRECUENTES	20
¿Cómo usar la Biblioteca?	21
Lista de UC.....	22
Documentos	22
Registro de Cambios	23



El presente tutorial fue desarrollado para instruir a las empresas de acogida sobre:

“¿Cómo utilizar la plataforma para registrar y supervisar el progreso del estudiante durante el aprendizaje?”

Al final del tutorial, se espera que el usuario objetivo de la plataforma pueda:

- **Utilizar las principales configuraciones y características de la plataforma.**
- **Definir las actividades específicas que se llevarán a cabo de acuerdo con el programa de formación (resultados del aprendizaje y unidades de competencia).**
- **Revisar, subir y editar las actividades de formación.**
- **Consultar los resultados relativos a la evaluación final.**
- **Proporcionar comentarios sobre el triángulo de cooperación entre EFP - Estudiante - Empresa, a través de la evaluación final.**

Si al final de este tutorial se necesitan más aclaraciones, por favor contáctenos por correo electrónico:

ewf@ewf.be



Co-funded by the
Erasmus+ Programme
of the European Union

This project has been co-funded with support from the European Commission. This publication reflects the views only of the author, and the Commission cannot be held responsible for any use which may be made of the information contained therein.

¿Cómo iniciar sesión?

El usuario de la empresa no puede crear cuentas, pero el usuario puede editar su perfil o cuenta.

Por lo tanto, podrá iniciar sesión en la plataforma WOW cuando reciba un correo electrónico, con su nombre de usuario y contraseña.

Si tiene sus credenciales vaya a este enlace: www.ewf.be/wow



Ahora haz clic en el candado, e inicie sesión en la plataforma.

¿Qué ver en la página de inicio?

El **MENÚ** de la página de inicio les da acceso a todas las funcionalidades de la plataforma.

Home Page



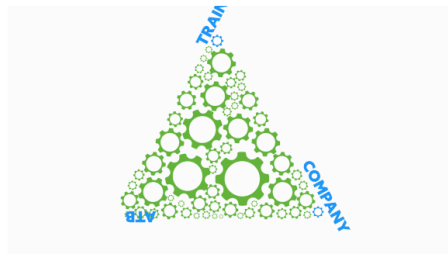
Company

> Tutorial

> Network

> Library

Welcome to the European work-based learning platform.
Start now managing the on-job learning and evaluating the VET-Business cooperation.



Co-funded by the
Erasmus+ Programme
of the European Union

This project has been funded with support from the European Commission. This communication reflects the views only of the author, and the



Co-funded by the
Erasmus+ Programme
of the European Union

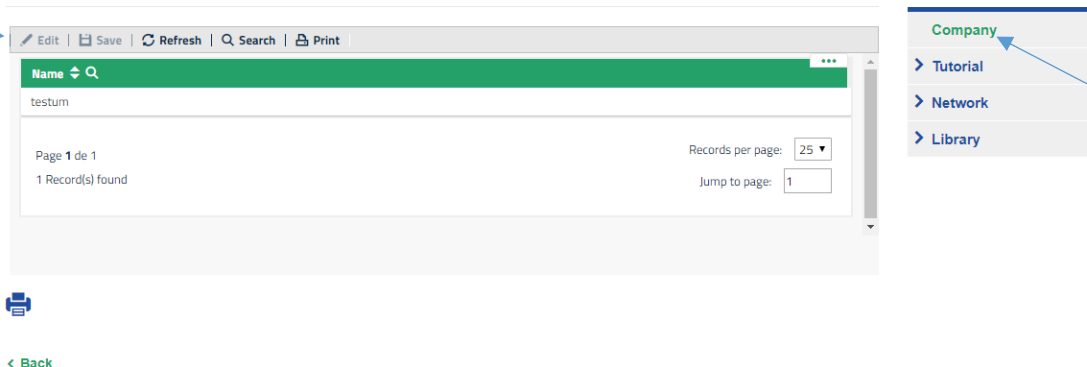
This project has been co-funded with support from the European Commission. This publication reflects the views only of the author, and the Commission cannot be held responsible for any use which may be made of the information contained therein.

¿Cómo administrar su perfil?

Haga clic en empresa en el menú, para poder gestionar su perfil de empresa.

WOW

Home Page » Company



Company

Tutorial

Network

Library

testum

Page 1 de 1

1 Record(s) found

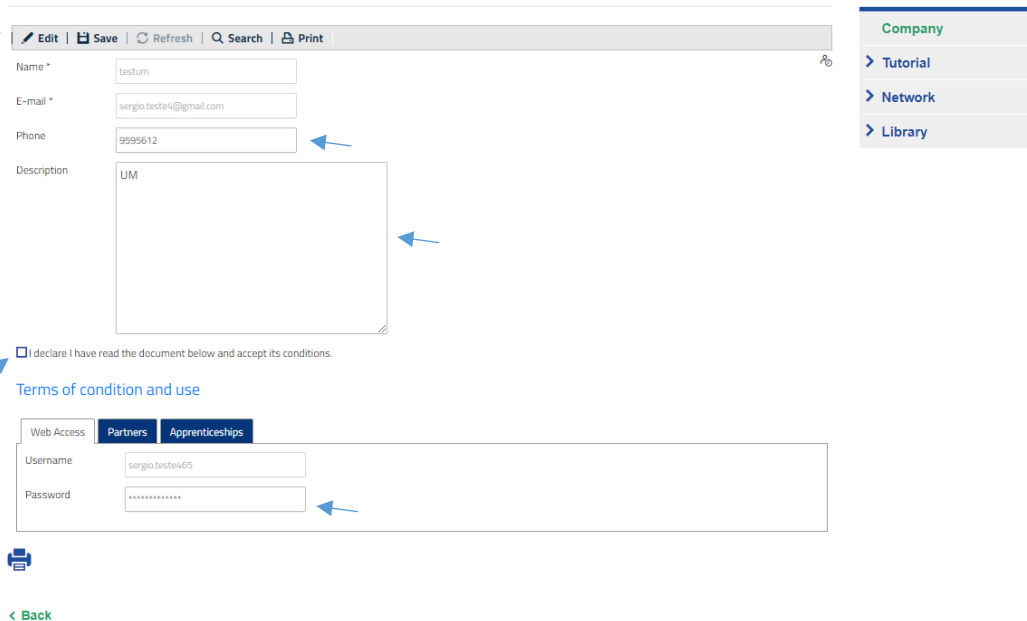
Records per page: 25

Jump to page: 1

Back

Seleccione el perfil de su compañía, luego haga clic en **EDITAR** para empezar a rellenar la información sobre su compañía.

Home Page » Company



Company

Tutorial

Network

Library

Name *

E-mail *

Phone

Description

☐ I declare I have read the document below and accept its conditions.

[Terms of condition and use](#)

Web Access

Partners

Apprenticeships

Username

Password

Back

Puedes cambiar el número de teléfono, la descripción y tu contraseña, cuando termines haz clic en el botón **GUARDAR**.

Haga clic en el **botón de verificación** para declarar que ha leído el documento de abajo y que acepta sus condiciones.



Co-funded by the
Erasmus+ Programme
of the European Union

This project has been co-funded with support from the European Commission. This publication reflects the views only of the author, and the Commission cannot be held responsible for any use which may be made of the information contained therein.

A continuación, haga clic en la pestaña **Socios** para ver su socio de la ATB.

Home Page » Company

[Edit](#) | [Save](#) | [Refresh](#) | [Search](#) | [Print](#)

Name *

E-mail *

Phone

Description

☒ I declare I have read the document below and accept its conditions.

[Terms of condition and use](#)

[Web Access](#) | [Partners](#) | [Apprenticeships](#)

ATB

[Print](#)

[Back](#)

Company

- [Tutorial](#)
- [Network](#)
- [Library](#)

Ahora haga clic en la pestaña **APRENDIZAJE**, para indicar si está disponible o no para recibir al estudiante en su organización para un Aprendizaje.

Después de que la ATB haya creado el aprendizaje, seleccione el **APRENDIZAJE** y haga clic en editar.

☒ I declare I have read the document below and accept its conditions.

[Terms of condition and use](#)

[Web Access](#) | [Partners](#) | [Apprenticeships](#)

☒ We are available to receive Apprenticeship.

opestagionovo

[Edit](#) | [Save](#) | [View](#) | [Refresh](#) | [Search](#) | [Print](#) | [History](#)

Apprenticeship ID	ATB
seteEW1312	EWF
seteEW1312	EWF

Page 1 de 1

2 Record(s) found 1 record(s) selected

Records per page: 25

Jump to page: 1

[Print](#)

Haga clic en editar, y luego haga clic en el botón **VERIFICAR** para validar que acepta el aprendizaje.

☒ I declare I have read the document below and accept its conditions.

Terms of condition and use

Web Access **Partners** Apprenticeships

☒ We are available to receive Apprenticeship.

opestagionovo

Edit | Save | View | Refresh | Search | Print | History

☐ We accept this Apprenticeship

Apprenticeship ID: seteEW1312

Status: On Approval

Course: European Welding Practitioner

Luego haga clic en **GUARDAR**.

Web Access **Partners** Apprenticeships

☒ We are available to receive Apprenticeship.

opestagionovo

Edit | Save | View | Refresh | Search | Print | History

☒ We accept this Apprenticeship

Apprenticeship ID: seteEW1312

Status: On Approval

Course: European Welding Practitioner

Ahora ve a Aprendizaje **En Curso**.



Co-funded by the
Erasmus+ Programme
of the European Union

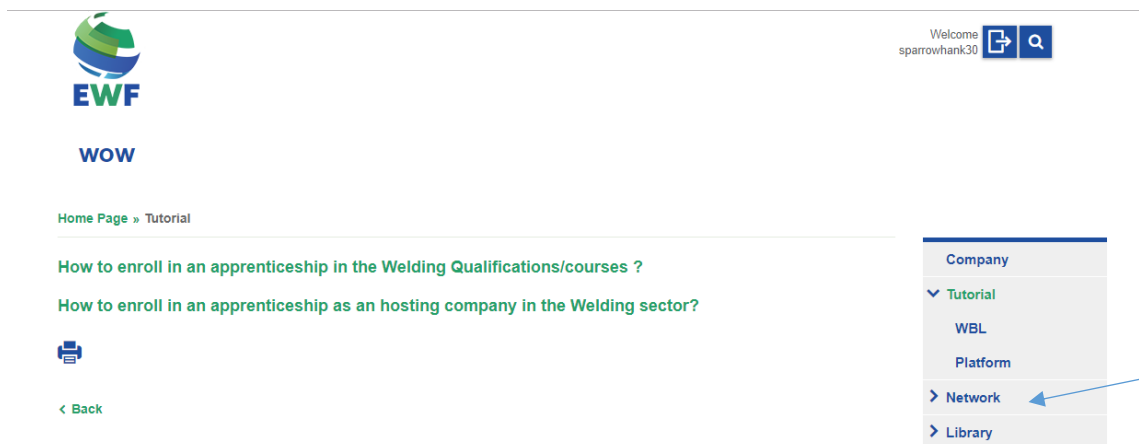
This project has been co-funded with support from the European Commission. This publication reflects the views only of the author, and the Commission cannot be held responsible for any use which may be made of the information contained therein.

¿Qué Tutoriales están disponibles?

Ver Tutoriales

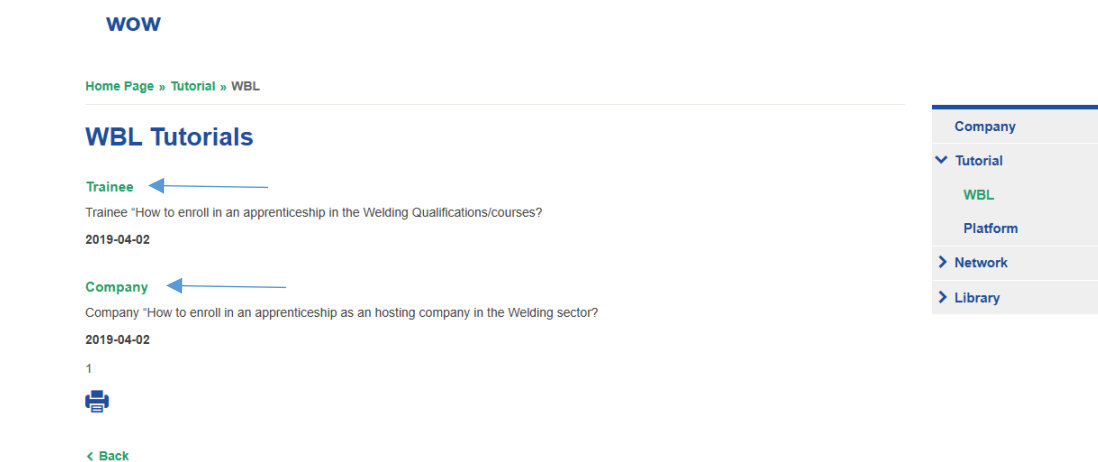
Haga clic en Tutorial en el menú, para ver el tipo de tutorial disponible.

Hay dos tipos de tutoriales: uno para el aprendizaje basado en el trabajo (WBL) y otro para el uso de la Plataforma.



Selecciona el tutorial que quieres ver, serás redirigido al canal de YOUTUBE para ver el video.

Haz clic en WBL en el menú desplegable para seleccionar el tutorial a ver.




¿Cómo utilizar la Red?

La pestaña **RED** permite ver información sobre el Aprendizaje, incluyendo detalles sobre el programa de formación, el progreso dentro de las actividades, los resultados de la evaluación final y permite dar información sobre la calidad del aprendizaje/cooperación general y las modalidades prácticas.

WOW

Home Page » Network » Apprenticeship » Ongoing

Edit | Save | View | Refresh | Search | Print | History

No records found



< Back

Company

> Tutorial

> Network

> Apprenticeship

Ongoing

On Evaluation

Finished

> Evaluation

> Feedback

News

Events

Faq

> Library

Aprendizaje

Aquí puede comprobar el estado de su aprendizaje y seleccionar una opción para mostrar.

En Curso

Haga clic en la pestaña **RED** para ver el menú desplegable, que incluye detalles sobre el **Aprendizaje: En curso, En evaluación y Terminado**.

Haga clic en la pestaña **APRENDIZAJE**.

Haga clic dos veces en su Aprendizaje ID para editar las actividades y ver los resultados del aprendizaje y las unidades de competencia seleccionados para cada programa de formación.

WOW

Home Page » Network » Apprenticeship » Ongoing

Edit | Save | View | Refresh | Search | Print | History

Apprenticeship ID	Trainee	Company
seteEW1312	sergio	testum

Page 1 de 1

1 Record(s) found

Records per page: 25

Jump to page: 1



< Back

Company

> Tutorial

> Network

> Apprenticeship

Ongoing

Finished

> Evaluation

> Feedback

News

Events

Faq

> Library

Esta será la vista de los detalles disponibles.

Home Page » Network » Apprenticeship » Ongoing

[Edit](#) | [Save](#) | [View](#) | [Refresh](#) | [Search](#) | [Print](#) | [History](#)

☒ Send for Company and Trainee Approval
☒ We accept this Apprenticeship
☒ I accept this Apprenticeship

Apprenticeship ID:
 Status:
 Course:

Apprenticeship Mentor

Name:
 E-mail:

Apprenticeship Tutor

Name:
 E-mail:

Duration (in hours):
 Start date:
 Due Date:
 Trainee:

Company

> Tutorial

> Network

> Apprenticeship

Ongoing

On Evaluation

Finished

> Evaluation

> Feedback

News

Events

Faq

> Library

Ahora desplácese hacia abajo en la página para ver el programa de formación.

ATB

On going **Competence Unit on Approval**

OPtrainingprogram

[New](#) | [Edit](#) | [Save](#) | [Delete](#) | [View](#) | [Refresh](#) | [Search](#) | [Print](#)

COMPETENCE UNIT 11 - Tests used for the Quality Control of Welded Joints

Page 1 de 1

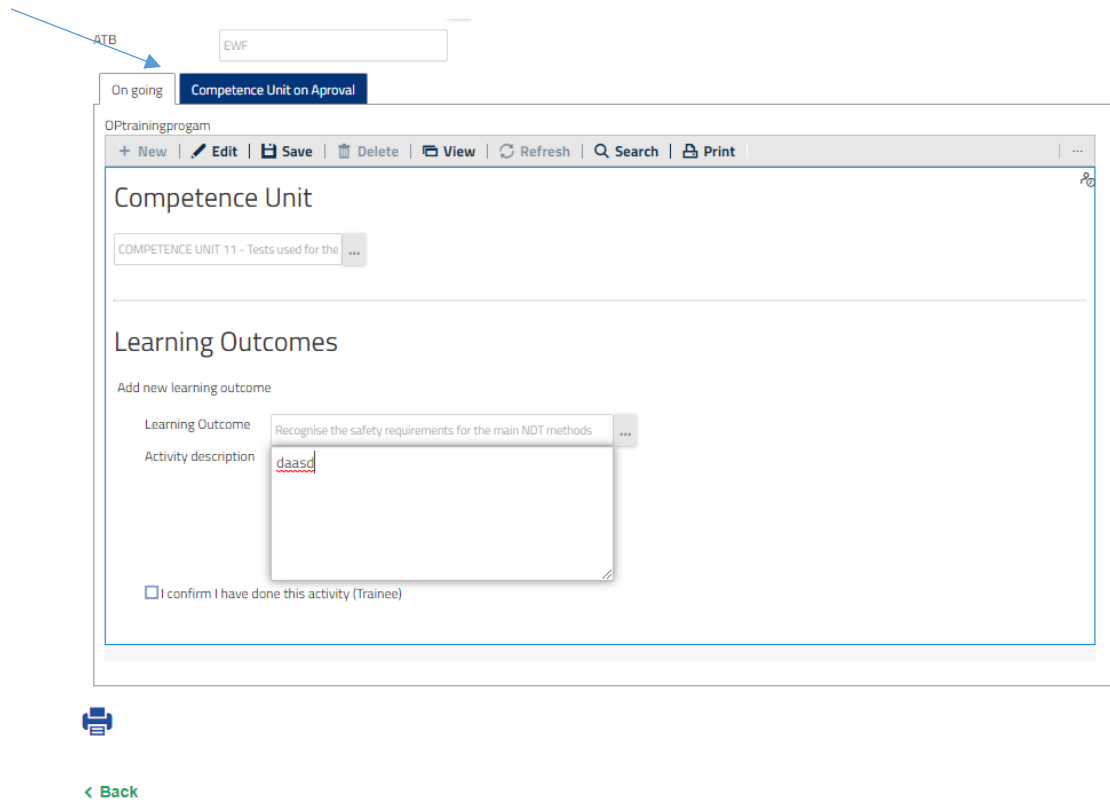
1 Record(s) found 1 record(s) selected

Records per page:

Jump to page:

[< Back](#)

Seleccione la unidad de competencia para ver y editar los resultados del aprendizaje escribiendo la actividad.



ATB

EWIF

On going Competence Unit on Approval

OPtrainingprogram

+ New | Edit | Save | Delete | View | Refresh | Search | Print

Competence Unit

COMPETENCE UNIT 11 - Tests used for the ...

Learning Outcomes

Add new learning outcome

Learning Outcome	Activity description
Recognise the safety requirements for the main NDT methods	daasd

☐ I confirm I have done this activity (Trainee)

< Back

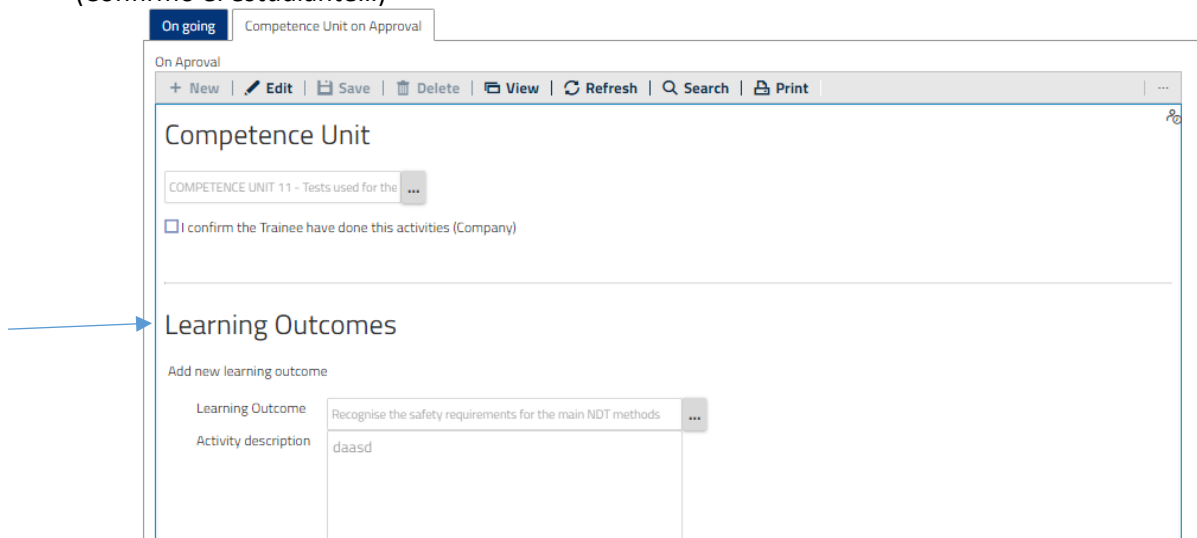
Una vez que hayas terminado no te olvides de **GUARDAR**.

NOTA: Se requiere un paso intermedio antes de comprobar la finalización de las actividades previstas en el programa completo de formación WBL (véase la acción a continuación y lea el **LIBRO DE REGISTRO** en la sección de **EVALUACIÓN**).

Cuando el Estudiante seleccione el botón de verificación, confirmando que ha terminado las actividades/resultados del aprendizaje, se abrirá la pestaña "Unidad de competencia en aprobación" para confirmar que el estudiante ha completado todos los resultados del aprendizaje de esta UC.

Recibirá un correo electrónico que le notificará las actividades completadas por el estudiante.

Entonces la Empresa puede confirmar esta información seleccionando la casilla de verificación (Confirmo el estudiante...)



On going Competence Unit on Approval

On Approval

+ New | Edit | Save | Delete | View | Refresh | Search | Print

Competence Unit

COMPETENCE UNIT 11 - Tests used for the ...

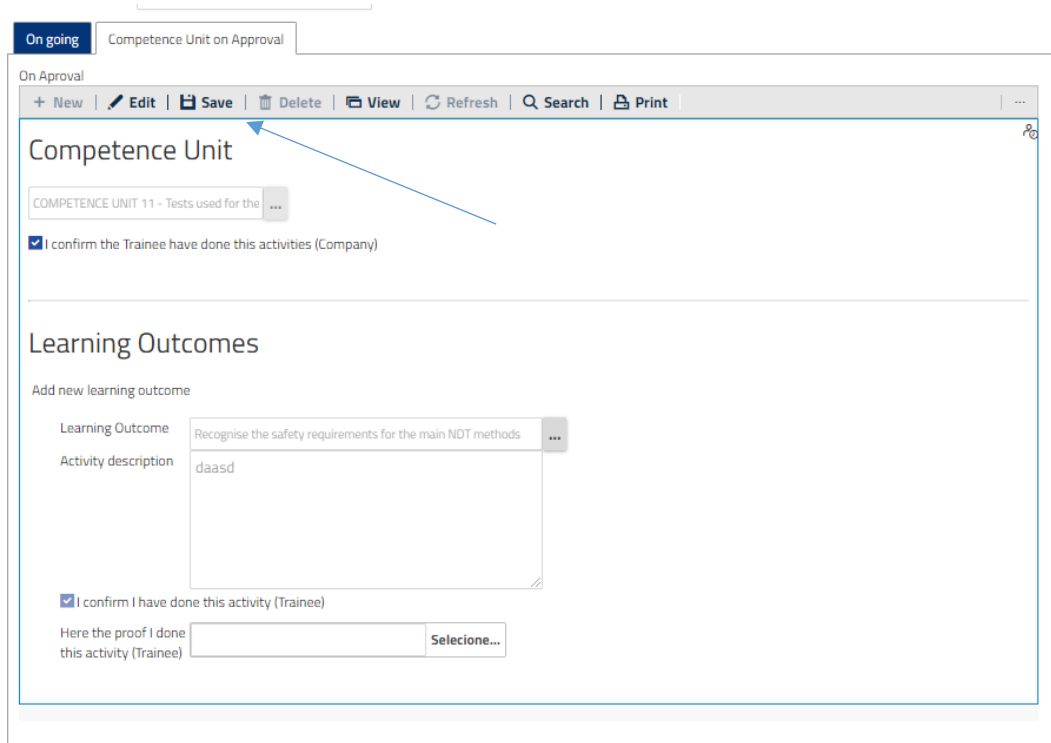
☐ I confirm the Trainee have done this activities (Company)

Learning Outcomes

Add new learning outcome

Learning Outcome	Activity description
Recognise the safety requirements for the main NDT methods	daasd

Haga clic en **EDITAR**, seleccione la casilla de verificación y **GUARDAR**.



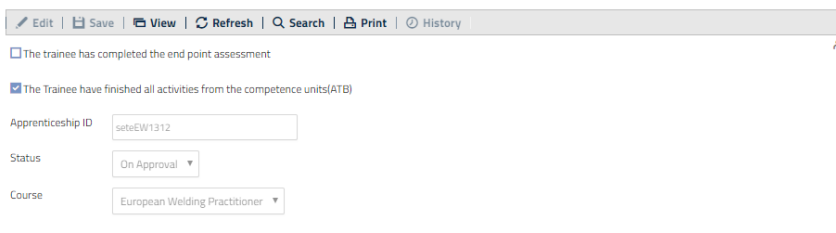
Ahora tendrá que esperar a la validación final de la ATB en cuanto a los resultados del aprendizaje y las unidades de competencia alcanzados, antes de que el aprendizaje sea considerado **En Evaluación**.

En Evaluación

En esta pestaña, podrá saber si el estudiante realiza la evaluación final (que tendrá lugar en las instalaciones de la ATB).

WOW

Home Page » Network » Apprenticeship » On Evaluation



Company
> Tutorial
> Network
> Apprenticeship
Ongoing
On Evaluation
Finished



Co-funded by the
Erasmus+ Programme
of the European Union

This project has been co-funded with support from the European Commission. This publication reflects the views only of the author, and the Commission cannot be held responsible for any use which may be made of the information contained therein.

Terminado

Haga clic en **Terminado** en el menú desplegable para ver la lista de estudiantes que han completado WBL en su empresa.

WOW

Home Page » Network » Apprenticeship » Finished

Apprenticeship ID
seteEW1312

Page 1 de 1
1 Record(s) found

Records per page: 25
Jump to page: 1



< Back

Company
> Tutorial
> Network
> Apprenticeship
Ongoing
On Evaluation
Finished
> Feedback
News
Events
Faq
> Library

Aquí puede ver todos los detalles de la información sobre la finalización del aprendizaje, desplácese hacia abajo de la página para ver las unidades de competencia y las actividades.

WOW

Home Page » Network » Apprenticeship » Finished

Apprenticeship ID	
seteEW1312	

Status: On Approval

Course: European Welding Practitioner

Apprenticeship Mentor

Name: Sergio

E-mail:

Apprenticeship Tutor

Company
> Tutorial
> Network
> Apprenticeship
Ongoing
On Evaluation
Finished
> Feedback
News
Events
Faq
> Library



Co-funded by the
Erasmus+ Programme
of the European Union

This project has been co-funded with support from the European Commission. This publication reflects the views only of the author, and the Commission cannot be held responsible for any use which may be made of the information contained therein.

Evaluación

La pestaña **EVALUACIÓN** permite ver detalles sobre el progreso del aprendizaje (Libro de Registro), incluyendo la prueba de las actividades realizadas.

Libro de Registro

En esta sección puedes buscar los aprendizajes en curso en tu empresa. Aquí puede comprobar si el estudiante ha completado los resultados del aprendizaje asignados a su programa de aprendizaje (sólo después de la comprobación del estudiante).

WOW

Home Page » Network » Evaluation » Logbook

[+ New](#) |
 [Edit](#) |
 [Save](#) |
 [Delete](#) |
 [Refresh](#) |
 [Search](#) |
 [Print](#)

Apprenticeship ID	Trainee	Mentor
TrCoTe1312	Trainee	Company_teste

Page 1 de 1
 10 Record(s) found

Records per page: 25
 Jump to page: 1

Elija un Aprendizaje y tendrá lo siguiente:

Desplácese hacia abajo en la página y busque la pestaña Unidad de Competencia en Aprobación.

- Company
- Tutorial
- ▼ Network
 - Apprenticeship
 - ▼ Evaluation
 - Logbook
 - Feedback

Apprenticeship Mentor

Name:

E-mail:

Apprenticeship Tutor

Name:

E-mail:

Duration (in hours):

Start date:

Due Date:

Trainee:

Mentor:

ATB:

On going **Competence Unit on Approval**

Competence Unit

+ New | Edit | Save | Delete | View | Refresh | Search | Print

No records found

Logbook

End Point Evaluation

> Feedback

News

Events

Faq

> Library

Haga clic en Unidad de Competencia en Aprobación.

Trainee:

Mentor:

ATB:

On going **Competence Unit on Approval**

Competence Unit

+ New | Edit | Save | Delete | View | Refresh | Search | Print

COMPETENCE UNIT 8 - Design for Welding & Bracing

Page 1 de 1

1 Record(s) found

Records per page: 25

Jump to page: 1



< Back

Entonces elige una Unidad de Competencia de un aprendizaje específico. Tendrás la siguiente imagen.



Co-funded by the
Erasmus+ Programme
of the European Union

This project has been co-funded with support from the European Commission. This publication reflects the views only of the author, and the Commission cannot be held responsible for any use which may be made of the information contained therein.

Teste_ATB

On going Competence Unit on Approval

Competence Unit

+ New | Edit | Save | Delete | View | Refresh | Search | Print

Competence Unit

COMPETENCE UNIT 8 - Design for Welding

☐ I confirm the Trainee have done this activities (Company)

Learning Outcomes

Add new learning outcome

Learning Outcome Point out the characteristics phenomenon of cyclic load of welded

Activity description

☒ I confirm I have done this activity (Trainee)

Here the proof I done this activity (Trainee) Seleccione...

Learning Outcome Point out the characteristics phenomenon of cyclic load of welded

Activity description

Después puedes marcar la casilla, confirmando que el estudiante ha hecho las actividades que dice. Para hacer eso, presione editar y marcar si la casilla tiene las flechas sugeridas. No te olvides de guardar al final del proceso.

Comentarios

Haga clic en la pestaña **COMENTARIOS** en el menú, y luego haga clic en Mentor (empresa) para ver el cuestionario de satisfacción sobre la experiencia del aprendizaje basado en el trabajo.

WOW

Home Page » Network » Feedback » Mentor (company)

Apprenticeship ID ...

ATB

Company

Trainee

Language ☒ English ☐ Hungarian ☐ Italian ☐ Romanian ☐ Español ☐ Português

This questionnaire aims to evaluate the overall work-based learning experience, including the effectiveness of the established cooperation and methods used. For each topic below, please, indicate your degree of satisfaction. Thank you in advance for your collaboration.

Legend:

0- Not applicable
1- Strongly Disagree
2- Disagree
3- Neither Agree Agree / Disagree
4- Agree
5- Strongly Agree

If the score is below 2, please explain why in the comment box.

COMPANIES

In your opinion, did the facilities respect the Health and Safety regulation? *

Were the facilities clean? *

Was there a consistent number of equipment for welding training? *

Did you had access and used all the equipment required during the training? *

Company

Tutorial

Network

Apprenticeship

Feedback

Mentor (company)

News

Events

Faq

Library



Co-funded by the
Erasmus+ Programme
of the European Union

This project has been co-funded with support from the European Commission. This publication reflects the views only of the author, and the Commission cannot be held responsible for any use which may be made of the information contained therein.

Seleccione el aprendizaje en el botón "...".

Da tu opinión sobre cada categoría, calificando (de 1 a 5) cada tema de la encuesta haciendo clic en los botones de la lista de verificación.

Seleccione el aprendizaje.

WOW

Home Page » Network » Feedback » Mentor (company)

Completed

+ New | Edit | Save | Delete | View | Select | Close | Refresh

Apprenticeship ID

Page 1 de 1
1 Record(s) found 1 record(s) selected

Records per page: 25
Jump to page: 1

Company
> Tutorial
> Network
> Apprenticeship
> Feedback
Mentor (company)
News
Events
Faq
> Library

Luego mostrará los nombres de la ATB, de la compañía y de los estudiantes que se han inscrito en una WBL específica.

WOW

Home Page » Network » Feedback » Mentor (company)

Apprenticeship ID ...

ATB

Company

Trainee

Language ☒ English ☐ Hungarian ☐ Italian ☐ Romanian ☐ Español ☐ Português

This questionnaire aims to evaluate the overall work-based learning experience, including the effectiveness of the established cooperation and methods used. For each topic below, please, indicate your degree of satisfaction. Thank you in advance for your collaboration.

Legend:

0- Not applicable
1- Strongly Disagree

Company
> Tutorial
> Network
> Apprenticeship
> Feedback
Mentor (company)
News
Events
Faq
> Library

Utilice el cuadro de comentarios para añadir comentarios adicionales.

2017-1-2017-1-BE-EPPKA3-VET-APPREN

INDUSTRY NEEDS

Do you consider that this WBL scheme aligned with the needs of the welding industry? *

Do you consider that the implementation / monitoring of the apprenticeship scheme in your country was an easy process? *

Do you consider that the WBL scheme enable to reduce induction time into the manufacturing process by the trainee? *

GENERAL APPRECIATION

Would you be open to further engage in extended/another WBL arrangement with these organisations? *

Would you recommend this partnership for WBL to others? *


NA 01 02 03 04 05

NA 01 02 03 04 05

NA 01 02 03 04 05

NA 01 02 03 04 05

NA 01 02 03 04 05



Haga clic en el botón ENVIAR para enviar el cuestionario una vez que haya terminado.

Noticias

Haga clic en la pestaña de NOTICIAS en el menú para leer todas las noticias.


WOW

Home Page » Network » News

WOW project conferences will take place from May to July 2019 in Italy, Hungary, Portugal Spain, England and Romania.
WOW project partners', which are implementing work-based learning opportunities (Apprenticeships) for the European Welding Coordination Qualifications – EWP (Practitioner) and EWS (Specialist) - in Spain (CESOL), ...
2019-04-08

AWARDS for VET (Vocational Education and Training) Excellence
AWARDS for VET (Vocational Education and Training) ExcellenceFind out more here: https://ec.europa.eu/social/vocational-skills-week/awards-vet-excellence-2019_en
2019-04-10

1



[Back](#)

- Company
- > Tutorial
- ▼ Network
 - Apprenticeship
 - > Evaluation
 - > Feedback
 - News**
 - Events
 - Faq
 - > Library

Eventos

Haga clic en **EVENTOS** en el menú para ver los eventos próximos y anteriores.

WOW

Home Page » Network » Events

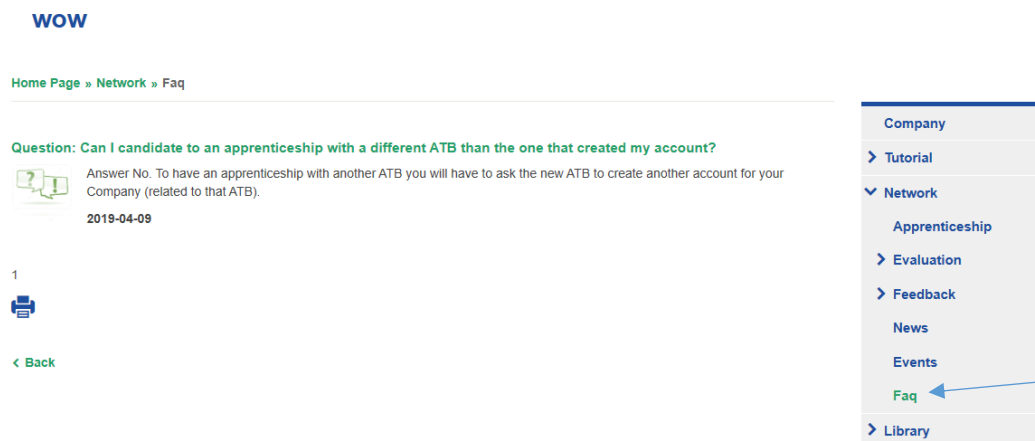
Wow Conferences
- WOW project conferences will take place from May to July 2019 in Genova (Italy), Budapest (Hungary), Porto Salvo (Portugal), Madrid (Spain), ...
2019-04-08

European skills week
- European Skills Week, 14th-18thOctober 2019, Helsinki (Finland)
2019-04-09

- Company
- > Tutorial
- ▼ Network
 - Apprenticeship
 - > Evaluation
 - > Feedback
 - News

PREGUNTAS FRECUENTES

Haga clic en la pestaña de **Preguntas Frecuentes** en el menú para ver las preguntas y respuestas más comunes dirigidas al perfil de la Empresa.



WOW

Home Page » Network » Faq

Question: Can I candidate to an apprenticeship with a different ATB than the one that created my account?

Answer: No. To have an apprenticeship with another ATB you will have to ask the new ATB to create another account for your Company (related to that ATB).

2019-04-09

1

Print

[Back](#)

- Company
- > Tutorial
- ▼ Network
 - Apprenticeship
 - > Evaluation
 - > Feedback
 - News
 - Events
 - Faq**
- > Library

Utilice el cuadro de comentarios para enviarnos una pregunta.



Rich text editor toolbar with options: Bold (B), Italic (I), Underline (U), Strikethrough (ABC), Text color (X), Background color (X), Font size (12), Font color (A), Bulleted list, Numbered list, Indent, Outdent, Link, Unlink, Image, Video, Table, Horizontal line, and Full screen.

Send

Print

< Back

¿Cómo usar la Biblioteca?


La pestaña **BIBLIOTECA** es un directorio de la documentación principal de apoyo al aprendizaje. Aquí se puede encontrar la lista de Unidades de Competencia, Directrices sobre WBL, Glosario y plantillas útiles (lista de asistencia, programa de formación individual, acuerdo de contrato), entre otros.

Haga clic en la pestaña BIBLIOTECA para ver el menú desplegable.

WOW

Home Page » Library

Welcome to the library section of our platform, here you will find the relevant information and documentation.



- Company
- > Tutorial
- > Network
- > Library
- CU List
- End Point Assessment
- Documents

Print

< Back

Lista de UC

Haga clic en la **lista de UC** en el menú para ver la lista de unidades de competencia disponibles para el aprendizaje en soldadura.

WOW

Home Page » Library » CU List

Acronym	Title
CU10	COMPETENCE UNIT 10 - Quality Assurance/ Quality Control on Welded Joints
CU11	COMPETENCE UNIT 11 - Tests used for the Quality Control of Welded Joints

EWS - Learning Outcomes:
Specialised and theoretical, principles and applicability of:

- Identification of imperfections and application of acceptance criteria
- Identification of destructive and non-destructive testing of materials and welded joints

EWP - Learning Outcomes:
Factual and broad of:

- Identification of imperfections and application of acceptance criteria
- Identification of destructive and non-destructive testing of materials and welded joints

CU2	COMPETENCE UNIT 2 - Welding and Cutting Conventional Processes
CU8	COMPETENCE UNIT 8 - Design for Welding & Bracing

EWS - Learning Outcomes:
Specialised and theoretical, principles and applicability of:

- Welding drawings interpretation and calculation for simple welding joints
- Specification of weld joints types and fit up based on drawings interpretation
- Methods to improve the fatigue strength on welding joints

EWP - Learning Outcomes:
Factual and broad of:

- Welding drawings and symbols

Company

Tutorial

Network

Library

CU List

End Point Assessment

Documents

Si hace clic en la unidad de competencia puede leer la descripción completa de la unidad de competencia.

Documentos

Haga clic en la pestaña DOCUMENTOS del menú, para ver el menú desplegable de la documentación disponible.

WOW

Home Page » Library » Documents

Platform glossary - EN

Platform glossary - IT

Platform glossary - ES

Platform glossary - RO

Platform glossary - PT

Apprenticeship timesheet - EN

Apprenticeship timesheet - RO

Apprenticeship timesheet - HU

Training programme template - EN

Training programme template - IT

Training programme template - ES

Training programme template - RO

Training programme template - PT

Terms of condition and use - EN

Company

Tutorial

Network

Library

CU List

End Point Assessment

Documents

Haga doble clic para descargar y ver los archivos.

585214-EPP-1-2017-1-BE-EPPKA3-VET-APPREN



Deliverable 1.2

Guideline on the mutual learning outcomes

Registro de Cambios

Versión del Documento	Detalles	Fecha	Organización Líder
V1	Propuesta Inicial	30 Abril 2019	EWf
V2	Todas las funciones cubiertas	30 Junio 2019	EWf

